

RESIDENTIAL BATHROOM SPACE DESIGN

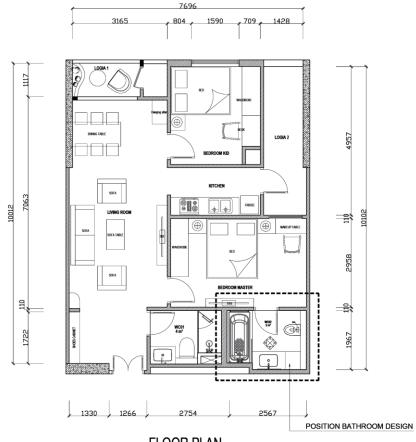
THEME: URBANIZATION

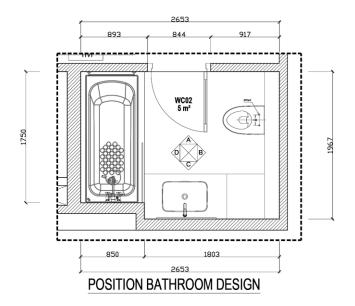
Participant ID: ASDA22-90097



Design: Floor Plan and Elevations

POSITION BATHROOM DESIGN FLOOR PLAN



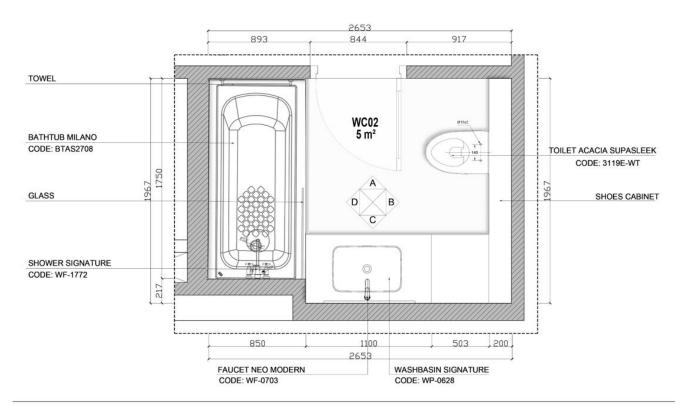




FLOOR PLAN

Design: Floor Plan and **Elevations**


FLOOR PLAN BATHROOM







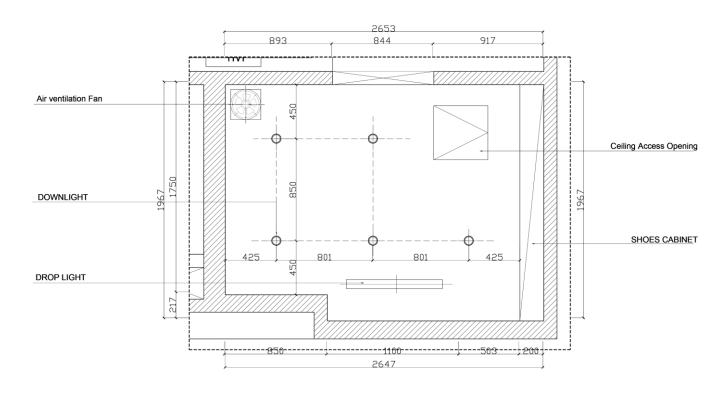
- LỚP GẠCH 600X1200 CHỐNG TRƠN
- LỚP VŨA LÁT MÁC 50 ĐẦY TẠO ĐỐC VỀ HƯỚNG THOÁT NƯỚC MẮT, MỎNG NHẤT DÀY 20
- LỚP BỂ TÔNG LỚT ĐÁ 4X6 MÁC 100 DÀY 100
- LỚP CÁT ĐEN TÔN NỀN
- LỚP ĐẤT TỰ NHIỀN ĐẨM CHẶT





Design: Floor Plan and Elevations


CEILING PLAN BATHROOM







- LỚP GACH 600X1200 CHỐNG TRƠN
- LỚP VỮA LÁT MÁC 50 DÀY TẠO ĐỐC VỀ
 HƯỚNG THOÁT NƯỚC MẶT, MÔNG NHẤT DÀY 20
- LỚP BỆ TÔNG LỚT ĐÁ 4X6 MÁC 100 DÀY 100
- LỚP CÁT ĐEN TÔN NỀN
- LỚP ĐẤT TỰ NHIÊN ĐẦM CHẶT

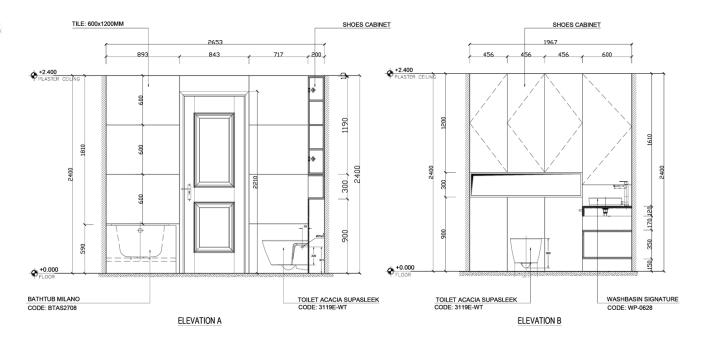




ĐÁ NGĂN PHÒNG

ELEVATIONS BATHROOM

Design: Floor Plan and Elevations







- LỚP GẠCH 600X1200 CHỐNG TRƠN
- LỚP VŨA LÁT MÁC 50 DÀY TẠO ĐỐC VỀ
 HƯỚNG THOÁT NƯỚC MẶT, MÔNG NHẤT DÀY 20
- LỚP BỀ TÔNG LỚT ĐÁ 4X6 MÁC 100 DÀY 100
- LỚP CÁT ĐEN TÔN NỀN
- LỚP ĐẤT TỰ NHIÊN ĐẦM CHẶT



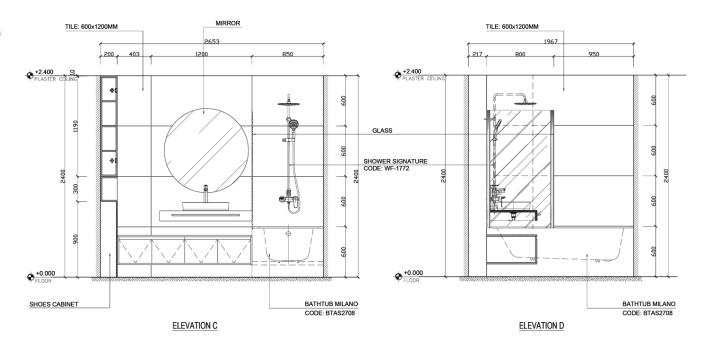
GẠCH CHỐNG TRƠN 600X1200



ĐÁ NGĂN PHÒNG

ELEVATION BATHROOM

Design: Floor Plan and Elevations







- LỚP GẠCH 600X1200 CHỐNG TRƠN
- LỚP VŨA LÁT MÁC 50 DÀY TẠO ĐỐC VỀ
 HƯỚNG THOÁT NƯỚC MẶT, MỎNG NHẤT DÀY 20
- LỚP BỆ TÔNG LỚT ĐÁ 4X6 MÁC 100 DÀY 100
- LỚP CÁT ĐEN TÔN NỀN
- LỚP ĐẤT TỰ NHIÊN ĐẦM CHẶT



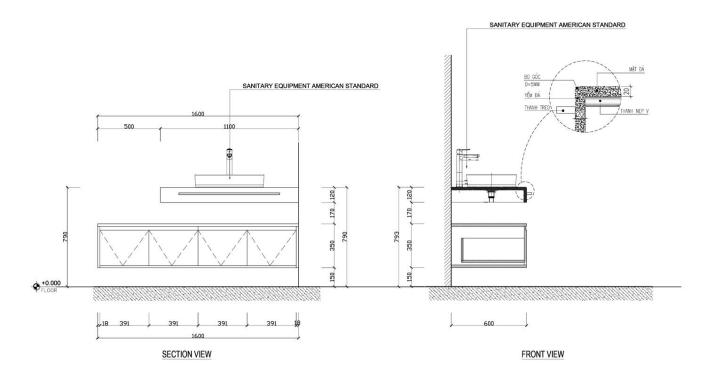
GẠCH CHỐNG TRƠN 600X1200



ĐÁ NGĂN PHÒNG

Design: Floor Plan and Elevations

DETAIL LAVABO



































American Standard